



www.unimed.coop.br/guarapuava
Rua Capitão Rocha, 1273
85010-270 Centro - Guarapuava - PR
T. (42) 3621-7500 | F. (42) 3621-7500



Unimed Guarapuava Cooperativa de Trabalho Médico
CNPJ 78.044.815/0001-60

DEMONSTRAÇÃO DAS SOBRAS E PERDAS

	31/12/2019		31/12/2018	
	Atos cooperativos principais ingressos/dispêndios	Atos não cooperativos receitas/despesas	Total dos Atos	Total dos Atos
Contraprestações Efetivas / Prêmios Ganhos de Plano de Assistência à Saúde	43.031.561,10	47.282.920,66	90.314.481,76	83.705.100,18
Receitas com Operações de Assistência à Saúde	43.099.452,34	47.709.419,44	90.808.871,78	84.204.731,60
Contraprestações Líquidas / Prêmios Retidos	43.099.452,34	47.709.419,44	90.808.871,78	84.204.731,60
(-) Tributos Diretos de Operações com Planos de Assistência à Saúde da Operad	(67.891,24)	(426.498,78)	(494.390,02)	(499.631,42)
Eventos Indenizáveis Líquidos/ Sinistros Retidos	(37.318.235,28)	(40.721.097,19)	(78.039.332,47)	(70.683.269,48)
Eventos / Sinistros Conhecidos ou Avisados	(37.014.964,91)	(40.302.644,22)	(77.317.609,13)	(70.285.741,57)
Variação da Provisão de Eventos/Sinistros Ocorridos e Não Avisados	(303.270,37)	(418.452,97)	(721.723,34)	(397.527,91)
RESULTADO DAS OPERAÇÕES COM PLANOS DE ASSISTÊNCIA À SAÚDE	5.713.325,82	6.561.823,47	12.275.149,29	13.021.830,70
Outras Receitas Operacionais de Planos de Assistência a Saúde	147.518,87	160.970,37	308.489,24	103.489,98
Receitas Assist. à Saúde Não Relac. com Planos de Saúde da Operadora	1.924.858,82	964.035,62	2.888.894,44	1.646.309,09
Receitas com Operações de Assistência Médico-Hospitalar	1.253.349,99	231.295,30	1.484.645,29	869.312,13
Receita com administração de intercâmbio Eventual - Assistência Médico Hospitalar	390.219,47	425.801,61	816.021,08	389.928,84
Outras Receitas Operacionais	281.289,36	306.938,71	588.228,07	387.068,12
(-)Tributos Diretos de Outras Atividades de Assistências à Saúde	-	(54.025,44)	(54.025,44)	(64.471,63)
Outras Despesas Operacionais com Plano de Assistência à Saúde	(802.842,81)	(884.621,97)	(1.687.464,78)	(1.987.217,08)
Outras Despesas de Operações de Planos de Assistência à Saúde	(1.067.249,85)	(1.175.962,03)	(2.243.211,88)	(3.033.382,18)
Programas de Promoção da Saúde e Prevenção de Riscos e Doenças	(60.323,06)	(66.467,68)	(126.790,74)	(36.753,54)
(-) Recup. Outras Despesas Op. Assist. a Saúde	281.169,73	309.810,24	590.979,97	965.738,86
Provisão para Perdas Sobre Créditos	43.560,36	47.997,51	91.557,87	117.179,78
Outras Despesas Oper. de Assist. à Saúde Não Relac. Com Planos de Saúde da	(1.566.901,74)	(1.306.727,70)	(2.873.629,44)	(2.047.904,23)
RESULTADO BRUTO	5.415.958,96	5.441.454,35	10.857.413,31	10.672.036,83
Despesas de Comercialização	(114.206,09)	(125.839,35)	(240.045,44)	(234.559,47)
Despesas Administrativas (Nota 28)	(3.791.557,17)	(4.177.772,68)	(7.969.329,85)	(7.980.446,60)
Resultado Financeiro Líquido	(11.162,70)	1.841.727,84	1.830.565,14	2.353.881,38
Receitas Financeiras	177.143,03	2.049.214,77	2.226.357,80	2.850.732,68
Despesas Financeiras	(188.305,73)	(207.486,93)	(395.792,66)	(496.851,30)
Resultado Patrimonial	462.402,32	(108,93)	462.293,39	687.060,04
Receitas Patrimoniais	462.502,15	-	462.502,15	688.499,34
Despesas Patrimoniais	(99,83)	(108,93)	(208,76)	(1.439,30)
RESULTADO ANTES DOS IMPOSTOS E PARTICIPAÇÕES	1.961.435,32	2.979.461,23	4.940.896,55	5.497.972,18
Imposto de Renda	-	(833.358,37)	(833.358,37)	(898.947,88)
Contribuição Social	-	(316.238,74)	(316.238,74)	(340.431,60)
Participações sobre o Lucro	-	-	-	-
RESULTADO LÍQUIDO	1.961.435,32	1.829.864,12	3.791.299,44	4.258.592,70
Reversão do RATES	-	-	-	0,00
Destinação do Resultado:				
Reserva Legal 10% do A.C.P.	(196.143,53)	-	(196.143,53)	(212.499,69)
Fundo Estatutário de Assistência ao Cooperado 10%	(196.143,53)	-	(196.143,53)	(212.499,69)
Fates 5% do A.C.P.	(98.071,77)	-	(98.071,77)	(106.249,84)
Fates Ato Não Cooperativo	-	(1.829.864,12)	(1.829.864,12)	(2.133.595,83)
Juros sobre Capital Integralizado	-	-	-	-
Sobras contábeis do exercício	1.471.076,49	-	1.471.076,49	1.593.747,65
Utilização dos Dispêndios com FATES	970.180,62	-	970.180,62	-
Sobras contábeis do exercício após as Reversões	2.441.257,11	-	2.441.257,11	1.593.747,65

As notas explicativas são parte integrante das Demonstrações Contábeis.

Eric Prado Diégues
PRESIDENTE
CPF 120.037.748-66

Kelvinates
CONTADORA
CRC-PR 053.141/0-6



www.unimed.coop.br/guarapuava
Rua Capitão Rocha, 1273
85010-270 Centro - Guarapuava - PR
T. (42) 3621-7500 | F. (42) 3621-7500



Unimed Guarapuava Cooperativa de Trabalho Médico
CNPJ 78.044.815/0001-60

DEMONSTRAÇÃO DO RESULTADO ABRANGENTE

	31/12/2019			31/12/2018
	Atos cooperativos principais	Atos não cooperativos	Total dos Atos	Total dos Atos
Resultado Líquido do Período	1.961.435,32	1.829.864,12	3.791.299,44	4.258.592,70
Reversão do FATES	970.180,62		970.180,62	-
Total do resultado abrangente do exercício	2.931.615,94	1.829.864,12	4.761.480,06	4.258.592,70

As notas explicativas são parte integrante das Demonstrações Contábeis.

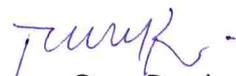

Eric Prado Diegues
PRESIDENTE
CPF 120.037.748-66

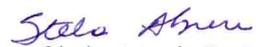

Keli Prates Garcia
CONTADORA
CRC-PR 053.141/0-6

PARECER DO CONSELHO FISCAL

O CONSELHO FISCAL da Unimed Guarapuava (Gestão 2019/2020), no uso de suas atribuições estatutárias, analisando a documentação apresentada pela UNIMED GUARAPUAVA COOPERATIVA DE TRABALHO MÉDICO e de acordo com o parecer da Auditoria Independente Prospecta Auditores Associados S/S referente as Demonstrações Contábeis de 2019, e reaprovação das Demonstrações Contábeis de 2018, em função da adequação da RN 430/ANS e recomenda a aprovação pela Assembleia Geral Ordinária, por refletir a real posição financeira e patrimonial da Cooperativa em 31 de dezembro de 2019.

Guarapuava, 17 de março de 2020.

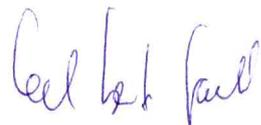

Dra. Rosane Cury Decio
Conselheira Fiscal


Dra. Stela Maris R. Abreu Borges
Conselheiro Fiscal


Dr. Alexandre Dias França
Conselheiro Fiscal


Dra. Sonia Margarete C. da Costa
Conselheiro Fiscal – Suplente


Dr. Marcel Yonaha Nishikawa
Conselheiro Fiscal – Suplente


Dr. Gilberto Saciloto
Conselheiro Fiscal – Suplente